

2014학년도 정시모집 · 군 대학 신입생 모집요강





2014학년도 **정시모집 가군**

Т.	모집인원	. 1
П.	주요 전형일정	. 2
Ш.	지원 절차	. 3
	1. 지원 절차 개요	. 3
	2. 입학원서 접수방법	. 3
IV.	전형료	- 4
۷.	교육감 추천	- 5
VI.	지원자 유의사항	. 6
	1. 대학입학지원에 관한 사항	. 6
	2. 입학취소(불합격, 합격취소 포함)에 관한 사항	. 6
	3. 기타사항	. 7
VII.	지원 자격	. 8
VIII.	제출서류 및 제출방법	. 9
IX.	전형방법	-10
	1. 전형요소 및 반영비율	-10
	2. 학교생활기록부 성적반영	-11
	3. 대학수학능력시험 성적반영	
	4. 실기고사	- 16
	5. 심층면접	-16
	6. 최저 학력 기준	- 16
Χ.	합격자 결정	-17
	1. 사정모형	-17
	2. 선발방법	-17
	3. 동점자 처리기준	- 17

Korea National University of Education

XI. 합격자 발표 및 등록 안내 18 1. 합격자 발표 및 등록 일정·장소 18

- 3. 합격자 등록 및 포기 안내 18 XII. 흉부 X−ray(결핵) 진단서 제출 19
- XIII. 특전 및 장학 제도 20

부 록

〈별표1〉 학교생활기록부 성적 반영 과목	24
〈별표2〉 미술교육과 비실기전형 교과성적 산출방법	25
〈별표3〉 실기고사 과목	26
〈별표4〉입학원서(견본)	27
〈별표5〉 특수교육대상자 선정 신청서	29
〈별표6〉 등록 포기 각서 및 등록금 환불 신청서	30

참 고

〈참고1〉 학생부성적 반영점수 산출예시	31
〈참고2〉 수능성적 반영점수 산출예시	35
〈참고3〉 기숙사 이용 안내	37
〈참고4〉 학교 오시는 길	38
〈참고5〉 캠퍼스 안내도	39

※ 본 모집요강 공지 후에도 정원조정과 전형일정 등에 따라 일부 내용이 변경될 수 있으니, 원서접수 전에 반드시 추가로 공지되는 사항을 확인하시기 바랍니다. T

2014학년도 **정시모집**

모집인원

리는 구나	학 과		정원 내	정원 외				
대 학	약 과			4		일반전형	특수교육대상자	비고
	교	육		학	과	3		
제1대학	유	아	교	육	과	6		
	초	비이	교	육	과	45	수시 미충원 인원	
	국	어	교	육	과	10		
	හි	어	교	육	과	7		
	독	어	교	육	과	3		
제2대학	불	어	교	육	과	3		
제즈미러	윤	리	교	육	과	6		
	일	반 사	회	교 육	과	8		
	지	리	교	육	과	8		
	역	사	교	육	과	8		
	수	학	교	육	과	7		
	물	리	교	육	과	6		
	화	학	교	육	과	6		
	생	물	교	육	과	6		
제3대학	지	구 과	학	교 육	과	6		
	가	정	교	육	과	6		
	기	술	교	육	과	6		
	컴	퓨티		교육	과	6		
	환	경	교	육	과	6		
	음	악	교	육	과	20		
제4대학	미	술	교	육	과	20		실기전형 16명 비실기전형 4명
	체	육	교	육	과	20		
		합 7	1			222	수시 미충원 인원	

※ 2014학년도 수시모집 정원내 및 정원외 특수교육대상자 특별전형의 미충원 인원은 정시모집에서 선발 (변경되는 모집 인원은 추후 우리 대학 홈페이지에 공고)

※ 초등교육과 모집인원은 교육부의 입학정원조정계획에 따라 변경될 수 있으며, 추후 변경된 인원은 우리 대학 홈페이지에 공고



2014학년도 정시모집 **주요 전형일정**

구 분		일 정	장 소	비고
			우리대학 입학관리과	
	모집요강 교부	2013. 11. 11.(월) ~	우리대학 홈페이지 (www.knue.ac.kr)	입학안내 홈페이지에서 다운로드
지원 절차	원 서 접 수 (인터넷 접수)	2013. 12. 19.(목) 09:00 ~ 12. 23.(월) 18:00	진학사 (www.jinhakapply.com)	• 24시간 접수가능 • 100% 인터넷 접수
	구비 서류 제출	2013. 12. 19.(목) 09:00 ~ 12. 24.(화) 18:00	우리대학 입학관리과	• 우편, 인편 • 24일 도착분에 한함
	구 비 서 류 도착 여부 확인	2013. 12. 19.(목) 09:00 ~ 12. 26.(목) 18:00	진학사 (www.jinhakapply.com)	서류 제출대상자는 제출서류 도착 여부를 반드시 확인해야 함
제2단계 전형 대상자 발표		2013. 12. 30.(월) 10:00	우리대학 홈페이지 (www.knue.ac.kr)	• 개별 통보하지 않음 • 특수교육대상자 선정결과 반영
제2단계	심층면접	2014. 1. 6.(월) 09:00	우리대학 내 지정장소	
전 형	실기고사	2014.1.7.(화) 09:00	우리대학 내 지정장소	
- E	합격자 발표	2014. 1. 28.(호) 10:00	우리대학 홈페이지 (www.knue.ac.kr)	•개별 통보하지 않음
- E	합격자 등록 2014. 2, 6.(목) ~ 2, 10.(월)		우리대학 지정계좌 (합격자 발표 시 안내)	• 등록금 미납자 합격 취소 • 은행 영업시간 내 납부
1차 충원합격자 발표		충원합격자 발표 2014, 2, 12.(수) 15:00		
1차 충원합격자 등록		2014. 2. 12.(수) ~ 2. 13.(목)	우리대학 지정계좌 (합격자 발표 시 안내)	
충원합격자 통보마감일		2014. 2. 19.(수) 21:00		
	격자 등록마감일 · 충원 등록마감일)	2014. 2. 20.(목)		

※ 제2단계 전형 대상자에게 개별 통보를 하지 않으므로, 지원자 본인이 직접 합격여부를 우리대학 홈페이지에서

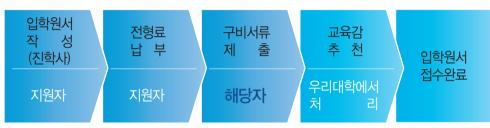
본인의 합격여부 미확인 등으로 인한 불이익에 대하여는 우리대학에서는 책임을 지지 않습니다.

확인하고 제2단계 전형의 해당고사에 응시해야 함

www.knue.ac.kr 2



1 지원 절차 개요



2 입학원서 접수방법

가. 원서접수 절차(인터넷 접수)

	진학사(www.jinhakapply.com)에 접속하여 회원 가입	회원가입 후 안내 절차에 따라 원서접수
	"한국교원대학교" 선택	
	모집요강 및 원서접수 유의사항 숙지	전형방법을 충분히 숙지하여 지원오류 방지
	접수절차에 따라 원서 기재 내용을 정확히 입력	전형료 결제완료 후 절대 수정불가
	전형료 결제	전형료 결제가 완료되어야 접수가 최종 완료됨
	접수확인 및 수험표 출력	제2단계 전형일에 수험표 지참(보관)
)	완 료	전형일정 확인

CO | 2014학년도 정시모집 가군 대학 신입생 모집 요강 |



나. 원서접수 시 유의사항

- 1) 전형료를 결제한 후에는 원서접수 취소 및 원서 기재내용에 대한 수정이 절대 불가하므로 신중하게 원서 내용을 입력해야 함(지원학과, 비교내신, 내신 반영교과, 수능 반영영역, 실기고사 선택 등 절대 수정 불가)
- 2) 성명 및 주민등록번호는 학교생활기록부에 기재된 내용으로 작성해야 하며, 주소나 전화 번호는 원서작성 이후라도 변경되는 즉시 우리대학 입학관리과로 연락(☎ 043-230-3155~8)하여 정보를 수정해야 함
- 접수가 완료된 지원자는 원서접수사이트에서 수험표를 출력하여 제2단계 전형 시에 반드시 지참해야 함

※ 수험표는 원서접수사이트에서 언제든지 다시 출력가능

- 4) 수험생 및 인터넷 원서접수대행사의 잘못으로 원서가 접수되지 않은 경우에는 우리대학에서는 책임을 지지 않음
- 5) 인터넷 원서접수 과정에서 의문 또는 문제가 발생할 시에는 원서접수 대행사로 문의 바람

입학원서에 기재된 사항은 원서접수 완료 후 수정이 불가능하며, 그에 따른 불이익은 지원자 본인이 전적으로 책임을 져야 합니다. ※ 우리대학에 어떠한 민·형사상 책임을 물을 수 없습니다.

2014학년도 **정시모집**

<u>저형료</u>

구 분 전형료 비 고 제1 · 2 · 3대학 33.000원 65.000원 음악 · 체육교육과 55.000원 제4대학 미술교육과 실기전형 전형료에는 인터넷 접수 수수료가 포함되어 있지 않음 33.000원 미술교육과 비실기전형 특수교육대상자 특별전형 면 제 (수시 미충원시 선발)

1. 전형료 납부방법 : 신용카드, 휴대폰, 무통장 입금 등 (※수수료 5,000원은 지원자 부담임)

- 2. 전형료 환불
 - 제1단계 전형 불합격자에게는 제1단계 전형료 20,000원을 제외한 나머지 금액을 입학원서에 기재된 은행계좌로 환불
 - 제1단계 전형 합격자에게는 전형료를 환불하지 않음 다만, 불가피한 사정(천재지변, 병원진료 등)으로 제2단계 전형에 결시할 경우에 제2단계 전형일까지 전형료 환불을 신청(증빙자료 첨부)하면, 제1단계 전형료 20,000원을 제외한 나머지 금액을 입학원서에 기재된 은행계좌로 환불

www.knue.ac.kr | /



※ 수험생과 학부모께서는 교육감 추천과 관련하여 우리대학에 별도 문의를 하지 않으셔도 됩니다.

우리대학에서 원서접수 완료 후 일괄적으로 교육감 추천을 받으므로 우리대학으로부터 별도의 탈락통보를 받지 않는 한, 교육감 추천자로 자동처리 됩니다.



- 3. 입학 자격 : 시·도교육감 추천을 받아야만 입학이 가능함
- 하여 지원자 전원에 대해 일괄적으로 교육감 추천을 받음 ※ 검정고시 합격자는 우리대학에 제출한 검정고시 합격증 상의 시ㆍ도교육청으로 추천 의뢰
- 1. 추천 기준 : 교사로서의 적성과 인성을 갖추고 있다고 판단되는 자를 추천함

 2. 추천 절차 : 지원자가 인터넷 원서접수를 완료한 이후 우리대학에서 각 시·도교육청에 의뢰

 리어 지의되 저의에 데네 이관저으로 구요가 추천은 바요
- 1 초처 기존 · 고시근 서이 저성과 이성은 가초고 이다고 파다디는 다른 최





2014학년도 정시모집지원자 유의사항

- 정시모집 합격자가 충원합격자 발표기간 중 다른 대학의 충원합격 통보를 받은 경우 합격자는 등록을 원하지 않는 대학에 대해 등록포기의사를 즉시 전달해야 함
- 대학등록포기의사 전달시 필요한 서식은 우리대학 입학안내 홈페이지에서 다운받을 수 있음

1 대학입학지원에 관한 사항

가. 복수지원 금지

- 수시모집 대학(산업대학·교육대학·전문대학 포함)에 합격한 지(최초합격자와 충원합격자)는 등록하지 않더라도 정시모집 및 추가모집에 지원 금지
- 우리대학과 모집기간 군이 같은 타 대학의 정시모집 가군에 복수지원 금지
- 우리대학의 2개 이상의 전형 및 학과에 복수지원 금지
- 정시모집에 합격하여 등록(최초등록 및 미등록 충원과정 중의 추가등록 포함)한 자는 추가모집에 지원 금지

※ 추가모집기간 이전에 정시모집 등록을 포기한 자는 추가모집 지원가능

나. 이중등록 금지

- 입학학기가 같은 2개 이상의 대학(산업대학·교육대학·전문대학 포함)에 이중 등록(등록확인 예치금 납부 포함) 금지 ※ 기준일: 2014, 3, 1.
- 다. 위반자에 대한 조치
 - 입학전형이 종료된 후 모든 대학의 신입생 지원·합격·등록 상황을 전산 검색하여 금지된 복수지원과 이중등록 사실이 확인되면 합격을 무효로 하며 입학 후라도 입학 허가를 취소

2 입학취소(불합격, 합격취소 포함)에 관한 사항

- 가. 부정한 방법으로 지원하거나 이에 협조하여 공정한 학생선발 업무를 방해하는 경우, 입학을 무효로 하며 별도의 처벌을 받을 수 있음
- 나. 입학관련 서류는 반드시 원본대조 확인 및 관련 기관장의 직인이 날인된 것을 제출하여야 하며, 이를 위조 또는 변조하였을 때는 합격을 무효로 하며, 재학 중(졸업 포함)이라도 이러한 사실이 발견되었을 경우에는 입학허가를 취소함
 - ※ 우리대학에서 입학이 취소된 자는 입학이 취소된 날로부터 3년간 우리대학에 지원할 수 없음

www.knue.ac.kr1

- 다. 우리대학이 정한 고사(면접, 실기)에 불참한 경우에는 불합격 처리됨
- 라. 고사(면접, 실기) 시작 15분 전까지 고사장에 입실 완료하여야 하며, 고사 시작 이후에는 해당 고사에 응시할 수 없으며 불합격 처리됨
- 마. 최종합격자가 우리대학에서 지정하는 기간 내에 등록금을 납부하지 않을 경우에는 합격을 취 소함
- 바. 합격한 자가 해당 고등학교를 졸업하지 못한 경우와 지원위반 또는 부적격자로 판명되었을 경우에는 합격 또는 입학 후 재학 중(졸업 포함)이라도 입학허가를 취소함

3 기타사항

- 가. 입학 후 첫 학기에는 군복무, 질병, 출산 및 육아 등의 특별휴학 외에는 휴학을 허가하지 않음
- 나. 입학생 전원은 입학과 동시에 1,2학년 재학기간 동안 기숙사에 의무 입사해야 함
- 다. 우리대학에 접수된 서류는 일절 반환하지 아니하며, 입학성적은 공개하지 않음
- 라. 입학원서를 접수하는 것으로 수능성적자료 온라인 제공에 동의하는 것으로 간주함
- 마. 전형기간 중 수험생에게 알리는 공지사항은 개별통보 없이 우리대학 홈페이지에 공지하니 수험생이 직접 확인하여야 하며, 공지사항 미확인으로 발생하는 불이익은 지원자 책임임
- 바. 제2단계 전형 대상자는 제2단계 전형 대상자 발표[2013. 12. 30.(월) 10:00]시 우리 대학 홈페이지에서 안내사항(전형일, 고사장, 도착시간 등)을 반드시 확인해야 함
- 사. 제2단계 전형일에는 신분증(학생증, 주민등록증 등), 수험표 등을 지참해야 함
- 아. 모집요강에 명시되지 않은 사항과 기타 입학전형에 관하여 필요한 사항은 우리대학 입학 전형관리위원회에서 결정하는 바에 따라야 함
- 자. 기타 입학전형관련 문의사항은 우리대학 입학관리과(☎ 043-230-3155~8)로 문의바람



www.knue.ac.kr

8

2014학년도 정시모집지원 자격

▶ 일반전형

국내 고등학교 졸업(예정)자 또는 법령에 의거 이와 동등 이상의 자격이 있다고 인정되는 자로서 2014학년도 대학수학능력시험에 응시한 자

특수교육대상자 특별전형 (수시모집 미충원시)

위의 일반전형 지원 자격을 갖춘 자로서 아래의 하나에 해당하며, 우리대학 특수교육대상자 선정위원회에서 선정된 자

- 「장애인복지법」제32조에 의거 장애인 등록을 필한 자로서 「장애인 등에 대한 특수 교육법」제15조 규정에 의한 장애가 있는 자
- ② 「국가유공자 등 예우 및 지원에 관한 법률」 제4조 등에 의한 상이등급자(국가보훈처 등록) 중 「장애인복지법」에 의한 장애등급 기준에 상응하는 자
- * 대상자 선정은 원서접수와 서류제출이 완료된 후 특수교육대상자 선정위원회에서 심의하며, 선정심의에서 불합격하면 제2단계 전형 대상자에서 제외함

〈 특수교육대상자 선정심사 및 결과 발표 〉

■ 선정심사

- 우리대학 특수교육대상자 선정위원회에서 신청자의 제출서류를 바탕으로 선정함
- 제출서류 내용 또는 장애 등급 등의 확인을 위해 추가로 심사를 요청할 수 있으며,
 이 경우에는 반드시 선정 심사에 응하여야 하며, 불참할 경우 지원 자격을 박탈함
- 결과발표 : 2013. 12. 30.(월) 10:00, 우리대학 홈페이지(http://www.knue.ac.kr) ※ 제2단계 전형대상자 발표에 지원 자격 선정결과를 반영

2014학년도 정시모집 제출서류 및 제출방법

1 제출서류

가. 일반 전형

대상자	제출서류	
• 2008년 2월 이전 고교졸업자	없음	
	비교내신 선택자	
• 2009년 2월 ~ 2014년 2월 고교졸업(예정)자	온라인 성적제공 동의자	없음
	온라인 성적제공 부동의자	학교생활기록부 1부
• 검정고시 합격자		검정고시 합격증 사본 1부
•일반계고교 직업과정 위탁생 •공업계 2+1 체제 이수자 •초·중등교육 소년원의 고등학교과정	학교장(또는 기관장)이 발행한 확인서 1부	

※ 2009년 2월 ~ 2014년 2월 고교 졸업(예정)자 중 학생부성적 반영 희망자는 지원자의 편의를 위해 온라인 성적제공 동의 권장

나. 특수교육대상자 특별전형(수시모집 미충원시)

- 지원 자격 관련서류와 학력관련 서류 모두 제출
- 지원 자격 관련서류
 - 특수교육대상자 선정 신청서(별표 5) 1부
 - 장애인 증명서(장애인등록증) 또는 상이등급이 기재된 국가유공자증명서 1부
 - 진단서(대학진학용) 1부

※ 진단서는 신청서 제출일 기준으로 3개월 이내에 종합병원에서 발급한 것에 한함
 • 학력관련 서류 : 위의 일반전형 지원자 제출서류와 동일

2 제출방법

- 인터넷 원서접수 후 원서접수사이트에서 봉투표지를 출력하여 봉투에 부착한 후 제출서류를 등기우편 또는 방문 제출
- 제출서류는 2013. 12. 24.(화) 18:00까지 우리대학 입학관리과에 도착해야 함
- 제출기한까지 서류를 제출하지 않을 경우 불합격 처리함

제출처 : (363-791) 충북 청원군 강내면 태성탑연로 250 한국교원대학교 입학관리과

함께 가요! 큰스승의 길 함께해요! 희망찬 교육





1 전형요소 및 반영비율

가. 제1 · 2 · 3대학 지원자

전형단계	선발비율	전형	합 계		
2824	연금미율	학생부 성적	수능 성적	심층면접	답게
제1단계	300%	22.2%(80점)	77.8%(280점)		100%(360점)
제2단계	100%	20%(80점)	70%(280점)	10%(40점)	100%(400점)

※ 수능성적은 가산점을 반영할 경우 수능반영 총점(280점)을 초과할 수 있음

나. 제4대학 음악교육과 · 미술교육과 실기전형 · 체육교육과 지원자

전형단계	선발비율		합 계			
신영컨계	신걸미뀰	학생부 성적	수능 성적	실기고사	심층면접	입게
제1단계	300%	33.3%(80점)	66.7%(160점)			100%(240점)
제2단계	100%	20%(80점)	40%(160점)	30%(120점)	10%(40점)	100%(400점)

※ 수능성적은 가산점을 반영할 경우 수능반영 총점(160점)을 초과할 수 있음

다. 제4대학 미술교육과 비실기전형 지원자

전형단계	선발비율	전형	합 계		
신영컨세	신걸미뀰	학생부 성적	수능 성적	심층면접	입게
제1단계	300%	33.3%(80점)	66.7%(160점)		100%(240점)
제2단계	100%	20%(80점)	70%(280점)	10%(40점)	100%(400점)

※ 수능 성적은 가산점을 반영할 경우 수능반영 총점(제1단계 160점, 제2단계 280점)을 초과할 수 있음

2 학교생활기록부 성적반영

가. 학교생활기록부 반영자

- 1) 대상자 : 2009년 2월 이후 고등학교 졸업(예정)자 ※ 2009년 2월 이후 고등학교 졸업(예정)자라도 비교내신을 희망할 경우에는 학교생활 기록부를 반영하지 않고 수능성적에 의한 비교내신 반영 가능(원서접수시 선택)
- 2) 성적 반영 방법
- 가) 교과성적 반영(90%)
 - (1) 반영 교과(별표 1 참조)

대학별	반영 과목 수	반영 과목(교과)
제1대학	5과목	국어·영어·수학교과 각 1과목 + 사회 및 과학교과 2과목 (사회 및 과학교과 : 사회1 + 과학1, 사회2, 과학2)
제2대학	5과목	국어·영어·수학교과 각 1과목 + 사회 교과 2과목
제3대학	5과목	국어 · 영어 · 수학교과 각 1과목 + 과학 교과 2과목
제4대학 • 음악교육과 • 미술교육과 실기전형 • 체육교육과	4과목	국어 또는 수학교과 1과목(수능 반영영역과 동일) + 영어교과 1과목 + 사회 및 과학 교과 2과목 (사회 및 과학교과 : 사회1+과학1, 사회2, 과학2)
제4대학 • 미술교육과 비실기전형	4교과의 모든 과목	국어 · 영어 · 미술 교과의 모든 과목 + 수학 · 사회 · 과학 교과 중 보정 등급이 좋은 교과의 모든 과목

※ 교과성적은 우리대학에서 수험생에게 가장 유리한 성적을 자동 산출함

(2) 반영 방법

- 과목별 석차등급에 의한 환산점수 반영
- 미술교육과 비실기전형은 미술교과의 과목 성적이 우수·보통·미흡으로 표시된 과목도 반영
- •전 학년 반영교과 내 과목들 중에서 교과별로 성적이 가장 우수한 1개 학기 과목 성적을 반영
 - 사회·과학교과는 2과목의 각 한 학기 성적을 반영(단, 이수한 과목이 1과목뿐인 경우에는 1과목의 2개 학기 성적을 반영)
 - 미술교육과 비실기전형은 해당되는 교과의 3학년 1학기까지의 모든 과목 성적을 반영하며, 조기졸업자의 경우 2학년 1학기까지의 교과성적 반영



- 교과성적 반영총점에 미치는 영향에 관계없이 등급이 높은 성적을 우선 반영하고, 동일 등급인 경우에는 이수단위가 높은 성적을 반영
- (예시 : 3단위 1등급과 4단위 1등급인 경우 4단위 1등급을 반영)
- •소수점 처리 : 셋째 자리에서 반올림(중간단계 및 최종단계 모두 적용)
- 나) 비교과 성적(10%) : 고교 3년간의 출결사항 및 봉사활동시간에 의한 환산 점수 반영

3) 교과성적 산출방법

가) 반영비율 및 점수

구 분		반영비율(%)	반영점수	성적산출 활용지표
교과 성적		90	72	성적등급에 의한 환산 평균
비교과	출 결	5	4	모든 학년의 결석 일수
υμέτες	봉 사	5	4	모든 학년의 봉사 활동 시간
계		100	80	

나) 반영점수 산출방법[미술교육과 비실기전형 지원자는 별표2 참조]

(1) 산출공식 : (이수단위×등급 환산점수)의 합/이수단위의 합×72/20

(2) 교과성적 등급별 환산점수표

등 급	1	2	3	4	5	6	7	8	9
환산점수	20	19	18	17	15	13	10	5	0
등급간 점수 차	-	1	1	1	2	2	3	5	5

(3) 비교과 성적 반영 점수표

결석 일수	반영점수	봉사활동 시간	반영점수	비고
0~1일	4	60 이상	4	1. 고등학교 3년치를 합산하여 반영
2~3일	3.5	55~59	3.5	2. 병가 및 공가는 결석일수에서 제외
4~5일	3	50~54	3	3.봉사활동 시간은 학교생활기록부의
6~7일	2.5	45~49	2.5	봉사활동 실적란에 기재된 것만 반영
8~9일	2	40~44	2	(소수점 이하 절사)
10~11일	1.5	35~39	1.5	4. 조기 졸업자는 20시간을 가산
12~13일	1	30~34	1	5. 봉사활동시간이 '일'로 표기된 경우에는
14~15일	0.5	25~29	0.5	1일은 8시간으로 계산함
16일 이상	0	24 이하	0	

예시를 참고하시면, 학교생활기록부 성적 반영방법에 대해 쉽게 이해할 수 있습니다. ☞ pp. 31-34

나. 학교생활기록부 미반영자(비교내신 선택자)

- 1) 대상자
 - 학교생활기록부 반영 대상자 중 비교내신 반영을 희망하는 자(2014년 졸업예정자 포함) 〈원서접수시 선택〉
 - 2008년 2월 이전 졸업자, 검정고시 출신자, 일반계 고등학교 직업과정 위탁생, 공업계 2+1 체제 이수자, 초·중등교육 소년원의 고등학교과정 이수자, 외국의 고교재학 중 국내고교에 편입학(전학)하여 졸업한 자 등
- 2) 성적반영 방법
 - 학과별 수능 반영영역을 내신 1과목으로 간주하여 이 중 상위 3개 영역(과목)을 수능 등급별 비교내신 성적환산 점수로 반영
 - 사회·과학 탐구영역은 2과목, 직업 탐구는 1과목으로 인정
 - 제2외국어/한문 영역을 1과목으로 인정(독어·불어교육과만 해당)
 - 제1 · 2 · 3대학 : 5과목 중 상위 3과목
 - 독어·불어교육과 : 6과목 중 상위 3과목
 - 제4대학 : 4과목 중 상위 3과목
 - 교과 및 비교과 성적은 별도 산출하지 않고 비교내신에 의해 내신반영 총 점수만 산출
 - 수능 유형(A, B)에 따른 가산점(감점) 적용없이 취득한 등급 적용
 - •소수점 처리 : 소수점 셋째 자리에서 반올림
- 3) 비교내신 반영점수 산출방법
 - 가) 산출공식 : 상위 3개 성적의 등급 환산점수의 합 × 80/60
 - 나) 수능 등급별 비교내신 성적환산 점수표

등 급	1	2	3	4	5	6	7	8	9
환산점수	20	19	18	17	15	13	10	5	0
등급간 점수 차	-	1	1	1	2	2	3	5	5

예시를 참고하시면, 비교내신방법에 대해 쉽게 이해할 수 있습니다. ☞ p. 34



3 대학수학능력시험 성적반영

가. 반영방법 : 영역(과목)별 수능 백분위 점수에 가산점(감점)을 부여한 후, 모집단위별 가중치를 적용하여 성적 반영

나. 반영영역

• 학과별 반영영역

학 과	국 어	수 학	영 어	탐구	비고
교육학과	A, B형	A, B형	A, B형	사회, 과학	
유아교육과	A, B형	A, B형	A, B형	사회, 과학	
초등교육과	A, B형	A, B형	A, B형	사회, 과학	
국어교육과	B형	A형	B형	사회, 과학	
영어교육과	A, B형	A, B형	A, B형	사회, 과학	
독어교육과	A, B형	A, B형	A, B형	사회, 과학, 제2외국어/한문	
불어교육과	A, B형	A, B형	A, B형	사회, 과학, 제2외국어/한문	
윤리교육과	A, B형	A, B형	A, B형	사회, 과학	
일반사회교육과	A, B형	A, B형	A, B형	사회, 과학	
지리교육과	A, B형	A, B형	A, B형	사회, 과학	
역사교육과	A, B형	A, B형	A, B형	사회, 과학	
수학교육과	A형	B형	A, B형	과학	
물리교육과	A, B형	A, B형	A, B형	과학	
화학교육과	A, B형	A, B형	A, B형	과학	
생물교육과	A, B형	A, B형	A, B형	과학	
지구과학교육과	A, B형	A, B형	A, B형	과학	
가정교육과	A, B형	A, B형	A, B형	사회, 과학, 직업	
기술교육과	A, B형	A, B형	A, B형	사회, 과학, 직업	
컴퓨터교육과	A, B형	A, B형	A, B형	사회, 과학, 직업	
환경교육과	A, B형	A, B형	A, B형	사회, 과학, 직업	
음악교육과	국어(A, B형), 수힉	(A, B형) 중 택일	A, B형	사회, 과학, 직업	
미술교육과	국어(A, B형), 수힉	(A, B형) 중 택일	A, B형	사회, 과학, 직업	
체육교육과	국어(A, B형), 수힉	(A, B형) 중 택일	A, B형	사회, 과학, 직업	

•탐구영역 반영 : 사회(과학)탐구는 2과목, 직업탐구는 1과목 반영

독어·불어교육과 탐구 반영영역(과목) (아래 중 택1)

• 사회탐구 2과목 + 제2외국어/한문 1과목 총 3과목 중 상위 2과목

• 과학탐구 2과목 + 제2외국어/한문 1과목 총 3과목 중 상위 2과목

※ 제2외국어/한문에 응시하지 않았을 경우에는 사회(과학)탐구 2과목만 반영

- 다. 가산점 및 감점 적용
 - 가산점 적용방법
 - 적용학과 : 초등 · 물리 · 화학 · 생물 · 지구과학 · 가정 · 기술 · 컴퓨터 · 환경 · 체육교육과
 - 대 상 자 : 수학 B형 응시자
 - 적용방법 : 수학 B형 백분위점수에 가산점 10% 부여
 - 감점 적용방법
 - 적용학과 : 모든 학과
 - 대 상 자 : 국어 · 수학 · 영어 3개 영역에서 A형을 2개 이상 응시한 자
 - 적용방법

① A형 2개 선택 시 : 학과별 감점 적용순서에 따라 A형 선택 과목 중에서 1개 영역의 백분위점수를 10% 감점

② A형 3개 선택 시 : 학과별 감점 적용순서에 따라 A형 선택 과목 중에서 2개 영역의 백분위점수를 10% 감점

- 감점 적용순서

구 분	학 과	감점 적용 순서
제1대학	모든 학과	영어 \Rightarrow 국어 \Rightarrow 수학
제2대학	영어·독어·불어	영어 \Rightarrow 국어 \Rightarrow 수학
세스테잌	윤리 · 일반사회 · 지리 · 역사	국어 ⇒ 영어 ⇒ 수학
제3대학	모든 학과	수학 ⇒ 영어 ⇒ 국어
제4대학	모든 학과	국어 또는 수학

※ 국어교육과는 감점 없음

라. 수능영역별 가중치 반영

대학	학과 영역별	국어	수학	영어	탐구	합계
제1대학	교육 · 유아 · 초등	1.0	1.0	1.2	0.8	4
페이네하네	국어 · 윤리 · 일반사회 · 지리 · 역사	1.2	0.7	1,1	1.0	4
제2대학	영어·독어·불어	1.1	0.7	1.2	1.0	4
제3대학	수학 · 물리 · 화학 · 생물 · 지구과학 가정 · 기술 · 컴퓨터 · 환경	0.7	1,2	1,1	1.0	4
제4대학	음악·미술·체육	1.	1	1.0	0.9	3

| 2014학년도 정시모집 기군 대학 신입생 모집 요강|



- 마. 반영점수 산출방법
 - 반영점수 산출식(소수점 셋째자리에서 반올림)
 - 제1 · 2 · 3대학 : (영역별 백분위×가중치)의 합×280/400
 - 제4대학 : (영역별 백분위×가중치)의 합×160/300
 - 제4대학 미술교육과 비실기전형
 - ① 제1단계 : (영역별 백분위×가중치)의 합×160/300
 - ② 제2단계 : (영역별 백분위×가중치)의 합×280/300
 - ※ 위의 산출식의 영역별 백분위 점수는 '가산점(감점)이 부여된 백분위 점수'
 - 탐구영역 성적 반영
 - 사회(과학)탐구 영역 점수 : 2과목 백분위 점수 평균
 - 직업탐구 영역 점수 : 1과목 백분위 점수

독어·불어교육과 탐구영역 성적 점수산출 (아래 중 택1)

- •사회탐구 2과목 + 제2외국어/한문 1과목 총 3과목 중 상위 2과목 백분위 점수 평균
- 과학탐구 2과목 + 제2외국어/한문 1과목 총 3과목 중 상위 2과목 백분위 점수 평균 ※ 제2외국어/한문에 응시하지 않았을 경우에는 사회(과학)탐구 2과목만 반영

예시를 참고하시면, 수능 반영방법에 대해 쉽게 이해할 수 있습니다. ☞ pp. 35~36

4 실기고사

- •실시학과 : 제4대학 음악 · 미술(실기전형) · 체육교육과
- 고사내용 : 전공영역에 대한 과제를 부여하고 실기능력을 평가
- •실기고사 점수 소수점 처리 : 소수점 셋째자리에서 반올림

실기고사 과목은 별표3(p.26)을 참고하시기 바랍니다.

5 심층면접

- 가. 평가영역 : 일반영역(교직적·인성 면접), 전공영역
- 나. 평가방법 : 개별면접으로 구술에 의한 평가
- 다. 평가내용 : 교수능력, 생활지도 능력, 특기/적성 지도력, 인성(특성), 학업 적성, 논리적 사고능력, 전공 수학능력, 표현력 및 교사로서의 자질 등을 평가
- 라. 활용자료 : 입학원서, 면접 평가도구, 구술내용 등

6 최저 학력 기준 : 제한 없음



- 1. 사정모형 : 단계별 사정과 총점 일괄합산 사정방법 적용
- 2. 선발방법 : 입학전형 종합성적순에 의거 단계별로 선발
 - 가. 제1단계 전형 : 성적순으로 각 학과별 모집인원의 300% 선발
 - 나. 제2단계 전형 : 제2단계 전형 응시자 중 제2단계 전형 성적순으로 선발

3. 동점자 처리기준

- 가. 제1단계 사정 시 동점자는 전원 선발
 나. 제2단계 사정 시 동점자는 다음과 같은 우선 순위에 따라 선발
 1) 수능성적 반영점수가 상위인 자
 2) 수능성적 반영점수 중 가중치가 높은 영역의 점수가 상위인 자
 ※ 제1대학은 영어 ⇒ 국어 ⇒ 수학 ⇒ 탐구 순으로 함
 - 3) 실기고사 점수가 상위인 자
 - 4) 학교생활기록부 성적 반영 점수가 상위인 자
 - 5) 심층면접 중 전공영역 점수가 상위인 자
 - 6) 심층면접 중 일반영역 점수가 상위인 자

정원외 전형의 경우에는 위의 동점자 처리기준에 의해서도 동점자가 발생하면, 별도의 대학자체 기준에 의거하여 최종합격자를 선발함 (정원외 전형의 모집정원 범위 내에서만 선발)



XI 2014학년도 정시모집 합격자 발표 및 등록 안내

1. 합격자 발표 및 등록 일정·장소

구 분	일 정	장 소	비고
제2단계 전형 대상자 발표	2013. 12. 30.(월) 10:00	우리대학 홈페이지	
합격자 발표	2014. 1. 28.(호) 10:00	(www.knue.ac.kr)	
합격자 등록	2014. 2. 6.(목) ~ 2. 10.(월)	우리대학 지정 계좌 (합격자 발표시 안내)	
1차 충원 합격자 발표	2014. 2. 12.(수) 15:00	우리대학 홈페이지 (www.knue.ac.kr)	
1차 충원 합격자 등록	2014. 2. 12.(수) ~ 2. 13.(목)	우리대학 지정 계좌	
충원 합격자 통보 마감일	2014. 2. 19.(수) 21:00		
충원 합격자 등록 마감일 (미등록 충원 등록 마감일)	2014. 2. 20.(목)		

• 합격여부를 확인할 책임은 수험생 본인에게 있음

• 2차 이후 충원합격자 발표 및 등록 일정은 추후 우리대학 홈페이지에 공지할 예정이므로, 예비 합격 후보자는 우리대학 홈페이지 입학안내 공지사항을 확인하여야 함

2. 예비 합격 후보자 선정

합격자 발표 시 미 등록자 등 결원 발생에 대비하여 2단계 전형에 응시한 자 중 각 학과별 최초 합격자를 제외한 자를 성적순에 의거 예비 합격 후보자로 선정하여 발표함

3. 합격자 등록 및 포기 안내

합격자는 우리대학이 정하는 기간 내에 등록을 하여야 하며, 합격·등록을 포기하고자 하는 자는 사유 발생 즉시 등록 포기 각서 및 등록금 환불 신청서[별표 6]를 제출하여야 함

XII ^{2014학년도 정시모집} 흉부 X-ray(결핵) 진단서 제출

1. 대 상 : 최종 합격자 전원(입학과 동시에 1,2학년 재학기간 동안 기숙사 의무입사)

- 2. 제출기한 : 2014. 2. 6.(목) ~ 2. 28.(금)
- 3. 제출방법 : 우편 또는 사도교육원으로 방문 제출

제출처 : (363-791) 충북 청원군 강내면 태성탑연로 250 한국교원대학교 사도교육원행정실

2015학년도 입학전형 예고

- 1. 청람인재 특별전형과 입학사정관제 특별전형 통합 → 학생부종합우수자 특별전형 신설
- 2. 수시모집 공통 지원 자격: 2010년 이후 졸업(예정)자 (※검정고시 출신자 지원 불가)
- 3. 농어촌학생 지원자격
- 「지방자치법」제3조에 의한 읍·면지역 및 「도서·벽지 교육진흥법시행규칙」제2조에 따른 도서·벽지에 소재하는 중·고등학교에서 전 학년 교육과정을 이수하고, 중학교에 첫 입학한 해의 3월 1일부터 고등학교 재학 전 기간 동안 본인 및 그의 부모 모두가 읍·면지역 및 도서·벽지에 거주한 자
- 4. 학교생활기록부 교과성적 반영 : 석차등급이 표기된 모든 학기의 전 교과 전 과목
- 5. 정시 내신 성적 반영 없음(수능 위주 반영)
- 6. 정원외 전형 수시모집 미충원시 정시 이월 모집







XIII 2014학년도 정시모집 특전 및 장학 제도

1 특전

가. 모든 학생이 졸업 시까지 입학금·수업료 전액 면제(단, 기성회비는 납부)

《2013학년도 신	입생	등록금(기성회비)	일람표》
------------	----	-----------	------

학 과 명	입학금	수업료	기성회비
교육학 · 유아 · 초등 · 국어 · 영어 · 독어 · 불어 · 윤리 일반사회 · 지리 · 역사 · 수학교육과	면제	면제	1,438,000원
물리 · 화학 · 생물 · 지구과학 · 가정 · 기술 · 컴퓨터 환경 · 체육교육과	면제	면제	1,802,000원
음악·미술교육과	면제	면제	1,953,000원

※ 등록금 납부

- 가. 「한국교원대학교설치령」 제12조에 따라 우리대학 입학생의 입학금과 수업료를 면제함
- 나. 우리대학은 교육환경 개선과 부족한 교육경비의 충당을 위하여 학부모 또는 재학생들을 회원으로 하는 '한국교원대학교 기성회'가 구성되어 있으며, 그 회원들은 기성회비를 납부하고 있음
- 다. 우리대학에 최종 합격한 자 또는 그의 학부모는 부족한 교육경비 등의 보충을 위해 '한국교원대학교 기성회'에 가입하고 등록금심의위원회에서 심의하여 결정된 기성회비를 납부해야 함

나. 기숙사 제공

- 1~2학년 재학생 전원 사도교육원 생활관에 무료 입사하여 인성 교육을 위한 생활관 교육 과정을 이수함
- 2) 3학년 이후에는 희망에 따라 입사할 수 있으며, 학기당 약 80만원 정도의 실비를 납부함

다. 복수전공을 통한 2개의 교원자격 취득 가능

- 1) 유아교육과 입학 ⇒ 유아+초등 또는 유아+중등 교원자격 취득
- 2) 초등교육과 입학 ⇒ 초등+유아 또는 초등+중등 교원자격 취득
- 3) 중등교육과 입학 ⇒ 2개의 중등 교원 자격 취득 또는 중등+유아, 중등+초등 교원 자격 취득

라. 학군 사관후보생 제도(R.O.T.C.)운영

www.knue.ac.kr1

2 장학 제도(2013학년도 기준)

가. 교내 장학금

장학금 종류		지 급 액		
	전체 수석	4년간 등록금 상당액		
입학성적 우수 장학금	단과대학 수석	수능 성적 우수자로 선발	2년간 등록금 상당액	
	학과 수석	(제4대학의 경우 입학성적우수자로 선발)	입학 학기 50만원	
성적 우수 장학금		매 학기 성적우수자	60만원	
국가 유공자 장학금	「국가유공 의한	등록금 전액		
대학 자체 노력 장학금	소득 8분위 이하	소득분위별 지원금액 자료 참조		
새터민 장학금	북한	인탈주민교육보호대상자	등록금 전액	
학군단후보생 장학금	우리대학 학군단 후	보생으로서 교육훈련 성적이 우수한 자	50만원 정도	
간부 장학금	학생회	학생회 운영에 공로가 현저한 학생		
조현필 장학금	성적우 학생으로서	50만원		
면학 장학금	가정형편이 곤란한	학생으로서 일정한 시간 근로를이행한 자	근로시간에 따라 지급	

나. 국가 장학금

	장학금 종류	지 급 액			
기군 대학 신입생 모집 요강	이 공 계	제 ■선발 요건	3대학 (가정교육고 (수능우수유형 :	· 수학 · 과학 심화 전공 및 ۱· 제외) 신입생 대학입학유형에 관계없이 지원 가능) 별 등급 조건 충족 우수자	등록금 전액
	장 학 금	구 분	수리영역(가형)	과학탐구영역(2개 과목 반영)	0-0
<u> </u> 도 정시모집		1순위	3등급이내	2등급이내 + 2등급이내 또는 2등급이내(과학॥) + 3등급 이내	
2014학년도					
120					
ZL					

함께 가요! 큰스승의 길 함께해요! 희망찬 교육



장학금 종류		지 급 액				
	■선발 요건 - 고교 L					
이고게	구 분					
이 공 계 장 학 금	석차 등i 적용고고 학점 적용	고 일	반고 석차	등급 6등급 이내 과 ^을 등급 2등급 이내 과 ^을 호점 이상 과목		등록금 전액
	- 대학 ∎일정 성적			대학 추천자에 한ㅎ \금 지급	여 선발	
		(수능우수	녹유형 : 대혁	신입생 ¦입학유형에 관계입 등급 조건 충족 우		
	구 분	언어 영역	외국어 (영어)영역	사회탐구영역(2	2개 과목 반영)	
	1순위 2순위	2등급 2등급	2등급 2등급	2등급이내 + 2등급이내 2등급이내 + 3등급이내		
인문사회계 장 학 금	■선발 요건 - 고교 L	등록금 전액				
	구 분			기 준	기준 이수단위 계	
	석차 등급 적용 고급		석차등급 1	등급 1등급 이내 과목 24단위 이상		
	- 대학 ∎일정 성적					
	■대상 : 대한 ■성적 요건		적을 소지한	! 국내 대학의 소득	8분위 이하 대학생	
국가 장학금 유형	구분	소득분위별				
	신입생 재학생 · 편입	지원금액 참조				
국가 장학금 비 유형 ■ 대상 : 대한민국 국적을 소지한 국내 대학의 소득 2-8분위 이하 대학생 ● 성적 요건(2013학년도 기준) • 국가 장학금 유형과 동일						
국가 근로 장학금	소득 분위 7 일정 시간 근			전 학기 성적 기준	(C0) 충족자로서	근로 시간에 따라 지급

※ 국가 장학금 | · || 유형의 소득 분위별 지원 금액(2013학년도 제1학기)

소득분위	지 원 금 액				
꼬극군귀	l 유형(연간)	유형 + 자체노력장학금			
기초수급자	최대 450만원(등록금 범위내)	국가장학금 ㅣ유형으로 전액 지원			
1분위	최대 450만원(등록금 범위내)	국가장학교 1 파장프로 전국 시전			
2분위	270만원				
3분위	180만원				
4분위	135만원	[국가장학금(I , II유형) + 자체노력장학금]			
5분위	112.5만원	등록금 범위내에서 분위별 차등 지급			
6분위	90만원				
7분위	67.5만원				
8분위	67.5만원				

※ 학생 개인별 학기당 등록금을 초과하지 않는 범위내 지급

다. 교외 장학금

장학재단 / 기업체 등	대학의 추천에 의하여 전국 30여개 교외 장학재단 또는 기업체 등에서
장학금 지원	한 학기 또는 1~4년간 등록금 상당액 지급

라. 학자금 대출

	종 류	대출 제도 주요 내용
	농어촌출신대학생 학자금 융자 지원	 ■ 대 상 : 농어촌 출신 대학생 ■ 대출금액 : 등록금 전액 ■ 상환기간 : 무이자로 졸업 후 상환
년도 정시모집 가군 대학 신입생 모집 요강ㅣ	정부지원 학자금 대출	 대상(공통) : 국내 고등교육기관에 재학 및 입학 복학 예정인 대한민국 국민으로서 대출 금지 및 제한 대상자가 아닐 것 정부 보증 학자금 대출(일반 학자금) 대 상 : 가구 소득 8-10분위 대상 대학생 대출한도 : 등록금전액 + 생활비(1학기당 100만원) 상환기간 : 재학 중 또는 졸업 후 상환 금리 : 고정 금리 정부 보증 학자금 대출(취업후(든든)학자금) 대 상 기초생활수급권자 및 소득 1~7분위이하의 가정 대학생 다자녀(3인 이상) 가구는 셋째 이후 학생부터 소득 분위에 관계 없이 신청 가능 대출한도 : 등록금전액 + 생활비(1학기당 150만원) 상환기간 : 대출 취급 직후부터 상환 개시 금 리 : 변동 금리
2014학년도	재학생	중 약 60% 정도의 학생들이 각종 장학금 혜택을 받고 있음



학교생활기록부 성적 반영 과목

교 과			반	영 과목		
국 어	고전 독서와 문법 문학 화법	국어 독서와 문법 문학 화법과 작문	국어 독서와 문법 문학 화법과 작문	국어॥ 독서생활 문학의 이해 화법과 작문॥	국어생활 매체언어 작문	독서 문법 한국어
영 어	고급실무영어 실무영어 실전영어 심화영어회화 영어 영어권문화 영어 독해와 작문 영어작문 원어민영어회화	지급의 - 1년 고급영어독해 실용영어 심화영어 회화 영어 영어권문화 영어문기 영어작문 응용영문법	지급영어청해 실용영어 심화영어독해 심화영어회화 영어(10-a/b) 영어기본 영어문법 영어장해 전공실무영어	고등영어 실용영어॥ 심화영어독해॥ 영미문화। 영어강독 영어독해 영어문법। 영어회화 명역미문화॥a	공통영어 실용영어독해와 작문 심화영어독해와 작문 영미문화॥ 영어고급독해 영어독해 영어토법॥ 영어회화	기초영어 실용영어회화 심화영어작문 영어 영어권문화 영어독해॥ 영어작문 영어회화॥
수 학	고급수학 공통수학 미적분 미적분과 통계심화 수학 수학 심화 이산수학 해석	고급수학 기초수학 미적분비 미적분학 수학연습 심화수학 인문수학 AP Calculus	고급수학॥ 기하 미분과 적분 수학 수학연습॥ 심회수학। 일반수학	고급수학기본 기하와 벡터 미적분과 통계 수학(10-가/나) 수학의 활용 심화수학॥ 자연수학	고급수학의 기본 기하와 벡터심화 미적분과 통계기본 수학 수학 의 활용 실용수학 적분과 통계	고급수학의 기초 미적분 미적분과 통계기본 심화 수학॥ 수학 심화 응용수학 확률과 통계
사 회	경제 국제경제 국제법 동아시아사 비교문화॥ 사회문화 세계역사의 이해 윤리 전통윤리 지리॥ 한국사	경제지리 국제경제॥ 국제정치 동아시아근 · 현대사 사회 · 문화 세계지리 윤리와 사상 정치 지리탐구 한국의 사회와 문화	공통사회 국제관계와 국제기구 국제정치 법과 사회 사회 사회와 문화 시민윤리 인간사회와 환경 정치경제 지역이해 한국의 전통문화	국민윤리 국제문제 국제정치॥ 법과 정치 사회॥ 생활과 윤리 실천도덕 인류의 미래사회 정치 · 경제 한국근현대사 한국의 현대사회	국사 국제문제 국토지리 비교문화 사회과학방법론 세계문제 역사 인문지리 지리 한국근 · 현대사 한국지리	국제경제 국제문제॥ 도덕 비교문화 사회-국사 세계사 역사탐구 일반사회 지리 한국문화사 현대생활과 윤리
과학	고급물리 과학 과학철학 생명과핵 생명과핵 생물실험 심화화학 정보과핵 지학 화학	고급생명과학 과학 물리 생명과학॥ 생활과학 원서강독 정보과학॥ 지학 화학	고급생물 과학॥ 물리 생명과학실험 생활과 과학 일반물리핵 지구과학 지학॥ 화학॥	고급지구과학 과학사 물리॥ 생물 심화물리 일반생명과핵 지구과핵 컴퓨터과학 화학실험	고급화학 과학사 및 과학철학 물리실험 생물 심화생명과학 전자과학 지구과학॥ 컴퓨터과핵 환경과학	고데공을과 관대 공통과학 과학의 역사 물리실험(Physics Lab.) 생물॥ 심화지구과학 정보과학 지구과학실험 컴퓨터과학॥ 현대과학과 기술
미 술 비실기 전 형	공예 디자인 · 공예 미술과 삶 미술일반 소묘 평면조형	기초디자인 · 공예 미술 미술과 생활 미술전공실기 영상매체와 미술 회화	기초조소 미술 미술문화 미술창작 영상미술	기초회화 미술비 미술사 서예 입체조형	드로잉 미술감상 미술실기 서예 I 조소	디자인 미술감상과 비평 미술이론 서예॥ 판화

1. 반영과목은 현행 2009 교육과정[교육과학기술부 고시 제2009-41호(2009.12.23.)]의 ① 보통교과와 ② 전문교과 중 과학·외국어 (영어과)·국제·예술(미술과)에 관한 교과를 기준으로 함

2. 등급이 표시되지 않는 과목은 반영하지 않음(단, 미술교육과 비실기전형에서는 미술교과에 한해 반영가능)

3. 현행 교육과정(위와 같음) 이전의 교육과정 과목에 대해서는 현행 교육과정의 반영과목에 준하여 반영

미술교육과 비실기전형 교과성적 산출방법

교과점수는 반영교과의 등급을 반영하여 아래의 ①~⑥의 방법에 따라 산출합니다.

저	형	반영교과		학년별 반영	교 과 성 적	
	ö	년 6 프 시	1학년	2학년	3학년 1학기	산출시 활용지표
비실기전형 극		국어, 영어, 미술, 택1(수학/사회/과학)		100	%	등급

※ 택1(수학/사회/과학)은 '수학', '사회', '과학' 중 보정등급(=평균등급×보정계수)이 좋은 교과를 자동반영

※ 졸업(예정)자 : 3학년 1학기까지의 교과 성적을 반영(단, 조기졸업(예정)자의 경우 2학년 1학기까지의 교과 성적을 반영)

※ 반영교괴군의 전 교과목을 학년구분 없이 동일한 비율로 반영하며, 교과 및 과목의 구분은 학교생활기록부 성적 반영 과목(별표1)에 의한다.

※ 미술교과의 경우 2012. 2월 이후 졸업예정자는 우수→2등급, 보통→5등급, 미흡→8등급으로 산출

※ 소수점 셋째자리에서 반올림

① 교과별 평균등급 산출방법

교과별 평균등급 = $\Sigma(교과별 반영과목의 이수단위 X 석차등급)$ $\Sigma(교과별 반영과목의 이수단위)$

※ 단, Σ (교과별 반영과목의 이수단위)=0 이면 교과별 평균등급=9

② 교과별 보정계수 산출방법

미술교과	보정계수 = max(1.2 - 0.01 X Nolê, 0.4)
일반교과(국어,영어,수학/사회/과학)	보정계수 = max(1.2 - 0.01 X [N교과 + 0.25 X N미술],0.6)

※ N====해당교과의 이수단위 합, N===미술교과의 이수단위 합

※ max(A, B)는 A와 B중 큰 값을 의미함

③ 교과별 보정등급 산출방법

보정등급 = 교과별 평균등급 X 교과별 보정계수

④ 전학년 평균등급 산출방법

전학년 평균등급 = min	(∑[교과별보정등급] 반영교과의수 , 9)	
----------------	------------------------------	--

※ 반영교과의 수는 4임

※ min(A, B)는 A와 B중 작은 값을 의미함

※ 택1(수학/사회/과학)은 '수학', '사회', '과학' 중 보정등급의 값이 작은 교과를 자동반영

⑤ 교과점수 산출방법

,

※ min(A, B)는 A와 B중 작은 값을 의미함

⑥ 학교생활기록부 점수 산출

⑤번의 100점 만점의 교과점수에 학생부 교과 성적 반영비율 점수인 72점 만점으로 환산하여 산출

55 | 2014학년도 정시모집 기군 대학 신입생 모집 요강



실기고사 과목

■ 음악교육과(☎ 043-230-3700)

구분		영역별	과 제 명	비 고	
	시	창	• 7도 음정 수준의 초견 시창		
끨 수	청	음	• 단선율의 청음	•모든 응시자 해당	」 王
과 제	국익	\ 장단치기	· 기본 장단 치기(중등 음악 교과서 수록곡 수준)		ω
필수과제 (4과제)	피	아 노	•소나타 중 빠른 악장 1곡 •스케일 : 전 장음계, 단음계(화성)의 4옥타브	• 선택과제 중 피아노 선택자는 제외	
젠	가	창	• 우리 가곡 1곡(한국 작곡가의 작품)	• 선택과제 중 피아노 선택자 해당	
선		성 악	 우리 가곡 1곡(한국 작곡가의 작품) 이탈리아·독일·프랑스 가곡의 오페라 또는 오라토리오의 아리아 중 1곡(이탈리아·독일 ·프랑스 가곡은 원어로, 오페라 또는 오라토리오의 아리아는 원어, 원조로 부를 것) 	•시험 당일 반주자 동반	
택 과 제	서 양	피아노	• 스케일 : 전 장음계, 단음계(화성)의 4 옥타브 • 자유곡 : 시대와 양식이 다른 2곡		
선택과제(1과제)	악	작 곡	• 전통 화성 전반에 걸친 화성 풀이 • 주어진 동기에 세도막 형식의 피아노곡 작곡(전통 화성 또는 재즈 화성을 사용하고, 반드시 화음 기호[예: i, ii, iii 또는 CM', Dm', Em']를 표기할 것)		
	국	가 야 금	• 영산회상 중 1곡 • 짧은 산조(약 10분 연주)		
	악	이 론	•국악기초이론 •국악실기(국악기 중 1개, 자유곡 1곡)		

※ 모든 곡은 암보를 원칙으로 한다.

■ 미술교육과(☎ 043-230-3701) : 실기전형 지원자 해당

구 분	영 역 별	과제명	시간	화지 규격	작업도구	비고
공통과제	기초실기 (사진이미지를 포함한 정물)	당일부여	4	캔트지 3절, 화선지 반절 中 택1	작업테이블, 이젤 中 택1	실기에 필요한 모든 회구 지참 (단, 작업테이블, 이젤, 화판, 화지 제공)

※ 실기 재료에 대한 명시(아래 기재된 재료의 혼합 사용 가능)

– 수채화 도구	– 한국화 도구	- 아크릴 칼라	– 파스텔, 콘테(정착제 사용가능)	
– 오일파스텔, 크레용	– 연필	- 색연필	– 유성, 수성 싸인펜	– 색 볼펜

■ 체육교육과(☎ 043-230-3702)

구 분	<u> </u>	목	비고	
기초체력(3)	• 20m 왕복 달리기 • 제자리 높이뛰기	• 턱걸이(남), 팔굽혀 매달리기(여)		~
운동기능(1)	•배구 브레디 테스트			
				nue.a
				ac.kr
				26
				ZC

수	험	번	호												
전	형	유	형										_		
지	원	학	과						<u>ت</u>				_	사 진	
	성		명						성별	Ľ	i · 여	(3cm×4cm)			
	주민등	록변	번호										_		
	출 신	고	. 교	 [출]	년 신고교 ·		월 약 번호(10자	일 ·리) :	고등학	교(졸업예	정, 졸	[업)]			
지 원	조기졸	·업 (卢부		(()				돌업자만 (〇 표시	
자	출 신 소 재	고	교 도	서울(강원() 부) 충) 인천() 전북(울산(경남() 경기() 제주()) 세종(
	전 화	번	호	집				휴	내폰			학교			
	주		소	집	(-)								
	E – r	n a	i I												
보	호		자	연락처	1					연락처2	2				
	내 신	빈	පි	학생	부() .	비교내	신()					자중 비교 L 자동 비교	H신 희망 가능 내신	
지 원	학생 부 온 라 인			동 9	의() .	부동의()		반영 대상지 시 학교생활			제출)		
사 항	수능 변	<u> </u>	영역	국 (거() .	수 학()	제4대학 지원자민	[음악, 미술 ! 작성	_{토,} 체유	유교육과)			
	실 기 선 택		. 사 H 목						음악교육	과, 미술고	2육과(실기전형	영) 지원자민	: 작성	
환 불	를 계	좌 번	호	예	금주		0	행명			계	좌번호			
			몬인은	은 한국교	.원대희			고자 소정		를 갖주어	지원	실합니디	t.		
						2	2013년	12월	일						
								지원자 성	명 :						


입학원서(견본)

壇 五 4

 12014학년도 정시모집 기군 대학 신입생 모집 요강 |

2014학년도 **정시모집 가 군**





함께 가요! 큰스승의 길 함께해요! 희망찬 교육

• •

Teacher

장애종별, 등급		접 수 번 호			 성 명	사 진 (3cm×4cm)
	※대	학에서기재	한글 : 한자 :			
출신혁	학교(재혁	학중 포함)	주민등록	릒번호	주 소	
)고등학교 수학급여부 :)	_	월 졸업(예정)	_		우편번호 : 주 소 :	
,		년 월 일			연 락 처 : (집 : (휴대폰 :))
특수교육대상자	선정 심	님사시 참고사항〉	별지 작성	가능		
학업수행		수업문제(수업 가능	5여부):			
1810		이동문제(학내 이동	시 문제여부)	:		
구체적 장애		구체적 장애 내용기	재(보조기사용	용, 병력 등	長):	
학업수행을 돕기 유 대학당국의 필요조	5치	학교당국에 필요시	항 기재 :		5) : 기능 여부만을 판단하는 심사임	을 인지하고, 초등
학업수행을 돕기 유 대학당국의 필요조 특수교육대상 학교 교사로 임왕	조치 자 선정 용되기	학교당국에 필요시 성심사는 우리대학에	항 기재 : 서 재학기간 등 전형 및 공무용	동안 수희 원 채용신 신청합니	기능 여부만을 판단하는 심사일 체검사와는 별개 기준임을 알고 니다.	, _
학업수행을 돕기 유 대학당국의 필요조 특수교육대상 학교 교사로 임왕	조치 자 선정 용되기	학교당국에 필요시 성 심사는 우리대학에 위해 실시하는 공개	항 기재 : 서 재학기간 등 전형 및 공무원 하여 위와 같이	동안 수희 원 채용신 신청합니	기능 여부만을 판단하는 심사일 체검사외는 별개 기준임을 알고 니다. 일	L 지원하며, 「장애인
학업수행을 돕기 유 대학당국의 필요조 특수교육대상 학교 교사로 임왕	조치 자 선정 용되기	학교당국에 필요시 성 심사는 우리대학에 위해 실시하는 공개	항 기재 : 서 재학기간 등 전형 및 공무원 하여 위와 같이	동안 수희 원 채용신 신청합니	가능 여부만을 판단하는 심사임 체검사와는 별개 기준임을 알고 니다. 일 지원자 성명 :	1. 지원하며, 「장애인 (인)
학업수행을 돕기 유 대학당국의 필요조 특수교육대상 학교 교사로 임왕	조치 자 선정 용되기	학교당국에 필요시 성 심사는 우리대학에 위해 실시하는 공개	항 기재 : 서 재학기간 등 전형 및 공무원 하여 위와 같이	동안 수희 원 채용신 신청합니	기능 여부만을 판단하는 심사일 체검사외는 별개 기준임을 알고 니다. 일	L 지원하며, 「장애인
학업수행을 돕기 위 대학당국의 필요조 특수교육대상 학교 교사로 임원 등에 대한 특수 등에 대한 특수	도치 자 선정 용되기 교육법	학교당국에 필요시 성 심사는 우리대학에 위해 실시하는 공개 J 제15조 규정에 의하	항 기재 : 서 재학기간 등 전형 및 공무등 하여 위와 같이 2013년	동안 수희 원 채용신 신청합니 월	가능 여부만을 판단하는 심사임 체검사와는 별개 기준임을 알고 니다. 일 지원자 성명 :	1. 지원하며, 「장애인 (인)

5014학년도 정시모집 가군 대학 신입생 모집 요강 |

모집시기	수시모집정시모집	전형유형						
수험번호		성 명						
연 락 처	(전 화) (휴대폰)	사비크위이						
포기사유	① 타대학 합격 : 대학(교) ② 기타 사유 :	계열(학과)						
납입내역	 다 수시 등록확인예치금 다 수시 등록금차액 다 신입생오리엔테이션경비 다 기타(고 정시 등록금)	ŀ					
환불계좌	은행명) 계좌번호)		예금주					
포기하고자 - 붙임 1. 지원	상기 본인은 한국교원대학교 2014학년도 신입학 모집 합격자로서 위와 같은 사유로 입학 및 등록을 포기하고자 등록 포기 각서 및 등록금 환불 신청서를 제출하오니 등록금을 환불하여 주시기 바랍니다. 붙임 1. 지원자 및 보호자 신분증(주민등록증, 운전면허증 등) 사본 각 1부 2. 지원자 또는 보호자의 통장 사본 1부							
	년 월	일						
	Х	원자 성명 :		(인)				
	보	브호자 성명 :		(인)				
한국교원	대학교총장 귀하							
	관리과(방문 또는 Fax)로 신속히 제출하여야 하며, 초 -3165) 제출한 후 즉시 전화(043-230-3155~8)로 !			21:00)이전 제출				

등록 포기 각서 및 등록금 환불 신청서



www.knue.ac.kr

●●● 학생부성적 반영점수 산출예시 ●●●

1. 학생부성적 반영점수 산출방법 | (일반전형 - 수학교육과 지원자 예시)

가. 교과 성적(국어, 영어, 수학, 과학 교과별 가장 우수한 성적이 문법, 영어॥, 수학, 물리ㅣ, 화학॥인 경우의 예임)

교과	국어	영어	수학	괴	학	-41
구분 과목	문법	영어II	수학	물리ㅣ	화학	계
이수 학년 학기	2–2	3–1	1–2	2–2	2–1	
이수 단위(A)	4	4	4	3	3	18
듣급(B)	1	1	1	1	2	
등급 환산점수(C)	20	20	20	20	19	
환산점수 계(D=A×C)	80	80	80	60	57	357

• 반영 점수 = (이수단위×등급환산점수)의 합/이수단위의 합×72/20

= 357 ÷ 18 × 72/20

= 71.40(72점 만점)

• 소수점 처리 : 셋째 자리에서 반올림

나. 비교과 성적(결석 일수가 0일이고 봉사 활동 시간이 60시간인 경우)

• 출결 상황 점수(4점) + 봉사 활동 점수(4점)= 8.00점(8점 만점)

다. 학생부 성적(교과 성적 + 비교과 성적)

• 반영 점수 = 71.40점 + 8.00점 = 79.40점(80점 만점)

함께 가요! 큰스승의 길 함께해요! 희망찬 교육



학생부성적 반영점수 산출방법II(일반전형 - 미술교육과 비실기전형 지원자 예시) 가. 교과성적[3학년 1학기(조기졸업자는 2학년 1학기)까지의 모든 교과목 반영]

- 국어, 영어, 미술 교과의 모든 과목 + 수학/사회/과학 교과 중 택1
- 택1(수학/사회/과학)은 '수학', '사회', '과학' 중 보정등급(=평균등급×보정계수)이 좋은 교과를 자동 반영
- 미술교과의 경우 2012. 2월 이후 졸업(예정)자는 우수→2등급, 보통→5등급, 미흡→8등급으로 산출

	과목명		പ	국어	새화	문	н	7	·문		한
70		-	-	국어 1학기		· · · · · · · · · · · · · · · · · · ·		역 1학기	군 2학기		•
국어	이수학기	1학기	2학기		2학기		2학기			1학기	2학기
교과	이수단위	4	4	2	2	2	2	4	4	4	4
	등급	1	2	1	3	2	2	1	3	2	3
반	영여부	반	영	반	영	반	영	반	ġ	반	영
	과목명	영0	41	영0	411	실용	엉어	영어	회화	영어	작문
영어	이수학기	1학기	2학기	1학기	2학기	1학기	2학기	1학기	2학기	1학기	2학기
교과	이수단위	4	4	4	4	4	4	4	4	4	4
	등급	1	1	2	2	2	3	1	3	1	2
반	영여부	반	영	반	영	반	영	반	·ଖ	반	ල
	과목명	0	술	미술	창작	미술	감상				
미술	이수학기	1학기	2학기	1학기	2학기	1학기	2학기				
교과	이수단위	3		2		2					
	등급	우수		보통		우수					
반	영여부	반	영	반	영	반	영				
	과목명	수혁	학	수혁	학미	실용	수학	미분고	ŀ 적분	확률고	· 통계
수학	<mark>과목명</mark> 이수학기	수혁 1학기	학 2학기	수혁 1학기	학 2학기	실용 1학기	<mark>수학</mark> 2학기	<mark>미분고</mark> 1학기	· 적분 2학기	확률고 1학기	+ 통계 2학기
수학 교과			• •								
	이수학기	1학기	2학기	1학기	2학기	1학기	2학기	1학기	2학기	1학기	2학기
교과	이수학기 이수단위	1학기 4	2학기 4 5	1학기 2	2학기 2 2 2	1학기 4	2학기 4 1	1학기 4 2	2학기 4	1학기 2	2학기 2 2
교과	이수학기 이수단위 등급	1학기 4 2 반	2학기 4 5	1학기 2 1	2학기 2 2 영	1학기 4 1	2학기 4 1 영	1학기 4 2 반	2학기 4 1	1학기 2 1	2학기 2 2 영
교과	이수학기 이수단위 등급 영여부	1학기 4 2 반	2학기 4 5 영	1학기 2 1 반	2학기 2 2 영	1학기 4 1 반	2학기 4 1 영	1학기 4 2 반	2학기 4 1 영	1학기 2 1 반	2학기 2 2 영
교과 반	이수학기 이수단위 등급 영여부 과목명	1학기 4 2 반 국	2학기 4 5 영 사	1학기 2 1 반 사	2학기 2 2 영 회	1학기 4 1 반 한국	2학기 4 1 영 지리	1학기 4 2 반 도	2학기 4 1 ·영	1학기 2 1 반 정	2학기 2 2 영 치
교과 반 사회	이수학기 이수단위 등급 영여부 과목명 이수학기	1학기 4 2 반 국 1학기	2학기 4 5 영 사 2학기	1학기 2 1 반 사 1학기	2학기 2 2 영 회 2학기	1학기 4 1 반 한국 1학기	2학기 4 1 영 지리 2학기	1학기 4 2 반 도 1학기	2학기 4 1 영 덕 2학기	1학기 2 1 반 정 1학기	2학기 2 2 영 치 2학기
교과 반 사회 교과	이수학기 이수단위 등급 영여부 과목명 이수학기 이수단위	1학기 4 2 반 국 1학기 2	2학기 4 5 영 사 2학기 2학기 2 4	1학기 2 1 반 사 1학기 3	2학기 2 2 영 회 2학기 3 3 3	1학기 4 1 반 한국 1학기 4	2학기 4 1 영 지리 2학기 4 2	1학기 4 2 번 도 1학기 3 2	2학기 4 1 영 덕 2학기 3	1학기 2 1 반 전 1학기 4	2학기 2 2 영 치 2학기 4 2
교과 반 사회 교과	이수학기 이수단위 등급 영여부 고목명 이수학기 이수단위 등급	1학기 4 2 반 국 1학기 2 3 반	2학기 4 5 영 사 2학기 2학기 2 4	1학기 2 1 반 사 1학기 3 2	2학기 2 2 영 회 2학기 3 3 3 8	1학기 4 1 반 한국 1학기 4 3	2학기 4 1 영 지리 2학기 4 2 文 9	1학기 4 2 번 도 1학기 3 2	2학기 4 1 영 덕 2학기 3 2	1학기 2 1 반 전 1학기 4 2	2학기 2 2 영 치 2학기 4 2
교과 반 사회 교과	이수학기 이수단위 등급 영여부 과목명 이수학기 이수단위 등급	1학기 4 2 반 국 1학기 2 3 반	2학기 4 5 영 사 2학기 2 학기 2 4 영	1학기 2 1 반 사 1학기 3 2 반	2학기 2 2 영 회 2학기 3 3 3 8	1학기 4 1 반 한국 1학기 4 3 반	2학기 4 1 영 지리 2학기 4 2 文 9	1학기 4 2 번 도 1학기 3 2	2학기 4 1 영 덕 2학기 3 2	1학기 2 1 반 전 1학기 4 2	2학기 2 2 영 치 2학기 4 2
교과 반 사회 교과 반	이수학기 이수단위 등급 영여부 고목명 이수학기 이수단위 등급 영여부 과목명	1학기 4 2 반 국 1학기 2 3 또 반	2학기 4 5 영 사 2학기 2학기 2 4 영	1학기 2 1 반 산 1학기 3 2 반 생명 고	2학기 2 2 영 호 2학기 3 3 3 3 8	1학기 4 1 반 한국 1학기 4 3 반 생명고	2학기 4 1 영 지리 2학기 4 2학기 4 2 학기	1학기 4 2 번 도 1학기 3 2	2학기 4 1 영 덕 2학기 3 2	1학기 2 1 반 전 1학기 4 2	2학기 2 2 영 치 2학기 4 2
교과 반 사회 교과 반 고학	이수학기 이수단위 등급 영여부 과목명 이수학기 이수단위 중급 영여부 과목명 이수학기	1학기 4 2 반 국 1학기 2 3 또 1학기 3 1학기	2학기 4 5 영 · · · · · · · · · · · · · · · · · ·	1학기 2 1 반 사 1학기 3 2 반 생명 고 1학기	2학기 2 2 영 회 2학기 3 3 3 8 양 나학	1학기 4 1 반 한국 1학기 4 3 4 3 반 생명고 1학기	2학기 4 1 영 지리 2학기 4 2 영 양	1학기 4 2 번 도 1학기 3 2	2학기 4 1 영 덕 2학기 3 2	1학기 2 1 반 전 1학기 4 2	2학기 2 2 영 치 2학기 4 2
교과 반 사회 교과 반 고학 교과	이수학기 이수단위 등급 영여부 과목명 이수학기 이수단위 등급 영여부 고목명 이수학기	1학기 4 2 반 국 1학기 2 3 만 1학기 1학기 1학기 4	2학기 4 5 영 2학기 2학기 2 4 영 2학기 3 2학기 5 4	1학기 2 1 반 사 1학기 3 2 반 생명고 1학기 4	2학기 2 2 영 고 2 양 고 (2 학기 3 3 3 (3 (3 (2 학기) 2 (2 학기) 2 (2 (1) (2 (1) (3) (3) (3) (3) (3) (3) (3)	1학기 4 1 반 한국 1학기 4 3 (世 생명고 1학기 3 3	2학기 4 1 영 지리 2학기 4 2 억 외 양 2학기 3 3 2	1학기 4 2 번 도 1학기 3 2	2학기 4 1 영 덕 2학기 3 2	1학기 2 1 반 전 1학기 4 2	2학기 2 2 영 치 2학기 4 2

나. 교과별 평균등급 산출 방법

교과별 평균등급 = $\frac{\Sigma(교과별 반영과목의 이수단위 X 석차등급)}{\Sigma(교과별 반영과목의 이수단위)}$
※ 단, ∑(교과별 반영과목의 이수단위)=0 이면 교과별 평균등급=9
① 국어교과 평균등급 : (4×1+4×2+2×1+2×3+2×2+2×2+4×1+4×3+4×2+4× 3)/(4+4+2+2+2+4+4+4+4) = 2
② 영어교과 평균등급 : (4×1+4×1+4×2+4×2+4×2+4×3+4×1+4×3+4×1+4× 2)/(4+4+4+4+4+4+4+4) = 1.8
③ 미술교과 평균등급 : (3×2+2×5+2×2)/(3+2+2) = 2.86
④ 수학교과 평균등급 : (4×2+4×5+2×1+2×2+4×1+4×1+4×2+4×1+2×1+2× 2)/(4+4+2+2+4+4+4+4+2+2) = 1.88
⑤ 사회교과 평균등급 : (2×3+2×4+3×2+3×3+4×3+4×2+3×2+3×2+4×2+4× 2)/(2+2+3+3+4+4+3+3+4+4) = 2.41
⑥ 과학교과 평균등급 : (4×3+5×4+4×2+2×3+3×3+3×2)/(4+5+4+2+3+3) = 2.9

다. 교과별 보정계수 산출 방법

■ 국어, 영어, 수학/사회/과학 교과 보정계수 = max(1.2 - 0.01 X [N교과 + 0.25 X Nol金],0.6)

■ 미술 교과 보정계수 = max(1.2 - 0.01 X Nol≥, 0.4)

※ N교과=해당교과의 이수단위 합, Nulg=미술교과의 이수단위 합

※ max(A, B)는 A와 B중 큰 값을 의미함

구 분	이수단위 합	보정계수
국어교과	4+4+2+2+2+2+4+4+4+4 = 32	max[1.2-0.01X(32+0.25X7), 0.6] = 0.86
영어교과	4+4+4+4+4+4+4+4 = 40	max[1.2-0.01X(40+0.25X7), 0.6] = 0.78
미술교과	3+2+2 = 7	max[1.2-0.01X7, 0.4] = 1.13
수학교과	4+4+2+2+4+4+4+4+2+2 = 32	max[1.2-0.01X(32+0.25X7), 0.6] = 0.86
사회교과	2+2+3+3+4+4+3+3+4+4 = 32	max[1.2-0.01X(32+0.25X7), 0.6] = 0.86
과학교과	4+5+4+2+3+3 = 21	max[1.2-0.01X(21+0.25X7), 0.6] = 0.97

라. 교과별 보정등급 산출 방법

보정등급 = 교과별평균등급 X 교과별보정계수

 ① 국어교과 보정등급: 2×0.86 = 1.72
 ② 영어교과 보정등급: 1.8×0.78 = 1.40

 ③ 미술교과 보정등급: 2.86×1.13 = 3.23
 ④ 수학교과 보정등급: 1.88×0.86 = 1.62

 ⑤ 사회교과 보정등급: 2.41×0.86 = 2.07
 ⑥ 과학교과 보정등급: 2.9×0.97 = 2.81

함께 가요! 큰스승의 길 함께해요! 희망찬 교육



마. 전학년 평균등급 산출 방법

전학년 평균등급 = min (Σ[교과별보정등급]
반영교과의수
 ,9
 * 반영교과의 수는 40고, min(A,B)는 A와 B 중
작은 값을 의미함
택1(수학/사회/과학)은 '수학', '사회', '과학' 중
보정등급의 값이 작은 교과를 자동 반영함

 • 전학년 평균등급 = min (
$$\frac{1.72+1.40+3.23+1.62}{4}$$
, 9) = 1.99

바. 교과 점수 산출방법

사, 교과성적 반영 점수(72점 만점으로 환산)

교과성적 반영 점수 = 교과점수×72/100

• 교과성적 반영 점수 = 87.63×72/100 = 63.09 (※최종 내신 반영점수 : 교과성적 + 비교과성적)

3. 수능에 의한 비교내신 점수 산출방법

가. 제1 · 2 · 3대학

- н	701	٨ -١	ଜନ	탐	<u>7</u>
구 분	국어	수학	영어	<u>A</u>	<u>B</u>
등급	_1	4	3	_1	_1
등급환산점수	<u>20</u>	17	18	<u>20</u>	<u>20</u>

• 등급이 가장 높은 '국어, 탐구A과목, 탐구B과목'의 등급 환산점수로 비교내신 점수 산출

• 반영점수 : (20+20+20) × 80/60 = 80.00점(80점 만점)

나. 제4대학

- н		ctal	탐	7
구 분	국어	영어	A과목	B과목
등급	1	2	2	3
등급환산점수	20	19	19	18
	· 높은 "국어, 영어, 탐구 A과목 '의 등 (20+19+19) × 80/60 = 77.33점(80		1내신 점수 산출	

• 반영 점수 : (20+19+19) × 80/60 = 77.33점(80점 만점)

34

●●● 수능성적 반영점수 산출예시 ●●●

가산점 적용 예시

• 지원자 : 홍길동 [일반전형 - 초등교육과 지원, 수학B형 + 영어B형 응시]

• 수능성적표상의 백분위 점수

응시영역		스하(요)	വവ(ന)	사회	(과학)
5/184	국어(A)	구익(D)	영어(B)	과목1	과목2
백분위	96	100	96	100	100

• 가산점 적용 : 초등교육과 수학B형의 백분위 점수에 10% / B형 2개 응시로 감점 없음

은시연연				사회(과학)		
2124	국어(A)	<u>구익(B)</u>	영어(B)	과목1	과목2	
백분위	96	<u>110</u>	96	100	100	

• 탐구 산술평균 및 수능 영역별 가중치 적용

응시영역	국어(A)	수학(B)	영어(B)	<u> 사회(과학)</u>
백분위	96	<u>110</u>	96	100
가중치	1.0	1.0	1.2	0.8
가중치적용점수	_96_	<u>110</u>	<u>115.2</u>	<u>80</u>

• 반영점수 산출

= [가산점(감점)을 반영한 영역별 백분위 × 가중치]의 합 × 280/400

= (96+**110**+115.2+80) × 280/400

= 401.2 × 280/400 = **280.84 (만점 280점** 초과)

▶ 감점 적용 예시

• 지원자 : 장길산 [일반전형 - 초등교육과 지원, 국어A형 + 수학A형 응시]

• 수능성적표상의 백분위 점수

0 LIGIG	응시영역 국어(A) 수학(A) 영어(B)	사회(과학)			
승지영역		구익(A)	30(B)	과목1	과목2
백분위	96	100	96	100	100

• 감점 적용 : 국어 · 수학 · 영어 3개 영역에서 A형 2개 선택(국어 감점 적용)/수학A형 응시로 가산점 없음

8 U.d.d		人 テレ()	학(A) 영어(B)	사회(과학)		
응시영역	<u>국어(A)</u>	구익(A)		과목1	과목2	
백분위	<u>86.4</u>	100	96	100	100	

• 탐구 산술평균 및 수능 영역별 가중치 적용

응시영역	국어(A)	수학(A)	영어(B)	<u> 사회(과학)</u>
백분위	86.4	100	96	100
가중치	1.0	1.0	1.2	0.8
가중치적용점수	86.4	<u>100</u>	<u>115.2</u>	<u>80</u>

• 반영점수 산출

= (영역별 백분위 × 가중치)의 합 × 280/400

= (86.4+100+115.2+80) × 280/400

= 381.6 × 280/400 = 267.12 (280점 만점)



참고 2

▶ 독어·불어교육과 수능성적 산출 예시

• 지원자 : 임꺽정 [일반전형 - 독어교육과 지원, 국어B형 + 영어B형 응시]

• 수능성적표상의 백분위 점수

으니여여		스하(\)	영어(B) · · · · · · · · · · · · · · · · · · ·		과학)	외국어(한문)과목
응시영역	국어(B) 수학(A	구익(A)	8M(D)	과목1	과목2	외국어(인군)파측
백분위	90	80	100	90	95	92

• 감점 적용 : B형(국어, 영어) 2개 응시로 감점 없음

0 LIMM		수학(A) <mark>영어(B</mark>)	사회(이그에(하며)기며		
응시영역	<u>국어(B</u>)	구익(A)		과목1	<u>과목2</u>	
백분위	90	80	100	90	<u>95</u>	<u>92</u>

• 탐구 산술평균 및 가중치 적용 : 사회(과학) 및 외국어(한문) 3과목 중 상위점수 과목 2개 반영

응시영역	국어(B)	수학(A)	영어(B)	<u>사회(과학)/외국어(한문)</u>
백분위	90	80	100	<u>93.5</u>
가중치	1.1	0.7	1.2	1.0
가중치적용점수	<u>99.0</u>	<u>56.0</u>	<u>120.0</u>	9 <u>3.</u> 5

• 반영점수 산출

- = [가산점(감점)을 반영한 영역별 백분위 × 가중치]의 합 × 280/400
- = (99.0+56.0+120.0+**93.5**) × 280/400
- = 368.5 × 280/400 = **257.95 (280**점 만점)

〈 독어 · 불어교육과 탐구영역 반영점수 산출유형 〉

- 유형① : 사탐(한국사 95, 한국지리 100), 제2외국어(독일어Ⅰ 100) ⇒ 한국지리 100 + 독일에 100 = 200/2 = 100
- 유형② : 과탐(물리| 95, 화핵 100), 제2외국어(한문| 100) ⇒ 화핵 100 + 한문| 100 = 200/2 = 100
- 유형③: 사탐(한국사 95, 한국지리 100), 제2외국어(미응시)
 ⇒ 한국사 95 + 한국지리 100 = 195/2 = 97.5
- 유형④ : 과탐(물리) 95, 화핵 100), 제2외국어(미응시) ⇒ 물리) 95. 화핵 100 = 195/2 = 97.5

●●● 기숙사 이용 안내 ●●●

제2단계 입학전형(심층면접, 실기고사)에 참여하는 수험생 및 학부모님들께 다음과 같이 숙식 편의를 제공하오니 많은 이용 바랍니다.

1. 신청 방법

가. 신청 및 납부 기간 : 2013. 12. 30.(월) 10:00 ~ 2014. 1. 2.(목) 23:00 (1월 2일 23시 이후 신청 불가)

나. 신청 방법

우리대학 홈페이지에서 1단계 합격자 확인 후 사도교육원 홈페이지 바로가기 선택 → 수험번호와 주민번호뒷자리 입력 → 마이페이지 클릭 → 예약하기(성별, 호실, 인원수 선택) → 예약 확인 및 완료 → 기숙사비 입금(가상 계좌번호로 인터넷뱅킹이나 무통장입금 등 이용) → 입금확인서 출력(해당관 경비실에서 입금확인서 제시 후 입사 및 식권 배부, 입금확인서 미지참시 기숙사 입사 및 식당 이용 불가)

2. 기숙사 사용 기간

- 가. 제1 · 2 · 3대학 지원자 : 2014. 1. 5.(일) 13시 ~ 1. 6.(월) 14시, 2일간
- 나. 제4대학 지원자 : 2014. 1. 5.(일) 13시 ~ 1. 7.(화) 09시, 3일간

3. 식사 제공 기간

- 가. 제1 · 2 · 3대학 지원자 : 2014. 1. 5.(일) 석식 ~ 1. 6.(월) 중식, (3식)
- 나. 제4대학 지원자 : 2014. 1. 5.(일) 석식 ~ 1. 7.(화) 조식, (5식)
- 4. 수용 가능 인원 : 1,800명 정도

5. 사용료 내역

구 분	사용 인원	관리비	식 비	계
제1 · 2 · 3대학 지원자	1인	15,000원	9,000원	24,000원
(1박 2일)	2인	30,000원	18,000원	48,000원
	1인	22,500원	15,000원	37,500원
제4대학 지원자 (2박 3일)	2인	45,000원	30,000원	75,000원
(とう 3首)	3인	67,500원	45,000원	112,500원

6. 참고 사항

- 가. 침구류 지급(1인당 겨울이불, 매트리스 커버, 베개 각 1매)
- 나. 세면 도구는 개인 지참 요망
- 다. 신청 인원은 수험생을 포함하여 2인 이내에 한함(다만, 제4대학 지원자는 3인 이내 가능)
- 라. 사도교육원 기숙사 내에 주차 불가(교내에 별도 지정된 주차장 활용)
- 마. 호실 열쇠는 지급하지 않으니 중요 물품은 개인이 관리 요망
- 7. 문의처 : 한국교원대학교 사도교육원 행정실(☎ 043-230-3323, 3330)



- "청주 가경동 터미널에서 학교 오시는 방법"을 참조 ※ 청주공항에서 학교까지 택시를 이용할 경우 요금은 30,000원 정도이며, 소요시간은 40여분 정도임
- 청주공항에서 버스나 택시를 이용하여 청주까지 이동, 청주에서 학교까지는

🗙 항공편 이용

- ※ 청주 나들목에서 학교까지 10분 정도 소요 • 중부고속도로 서청주 나들목 청주역 방향 우회전 → (2Km 정도 직진) → 청주역에서 좌회전(조치원 방향) → (4km 정도) → 미호 삼거리에서 좌회전 → 학교 ※ 서청주 나들목에서 학교까지 15분 정도 소요
- 경부고속도로 청주 나들목 조치원 방향으로 우회전 → (1.5Km 정도 직진) → 미호 삼거리에서 좌회전 → 학교

승용차 이용

BUS

청주행 시내버스(5분) → 미호에서 하차 → 미호에서 학교까지 택시 이용 ※ 오송역에서 학교까지 택시를 이용할 경우 요금은 8,000원 정도이며, 소요 시간은 10분 정도임

• 오송역에서

• 조치원 역에서 청주행 시내버스(10분) → 미호삼거리에서 하차 → 미호에서 학교까지 택시 이용 ※ 조치원역에서 학교까지 택시를 이용할 경우 요금은 10,000원 정도이며, 소요 시간은 15분 정도임

<u>—</u> 기차 이용 (조치원역 / 오송역으로 오셔야 합니다.)

• 청주 가경동 터미널에서 조치원행 시내버스(20분) → 미호삼거리에서 하차 → 미호에서 학교까지 택시 이용 ※ 가경 터미널에서 학교까지 택시를 이용할 경우 요금은 10.000원 정도이며, 소요 시간은 20분 정도임

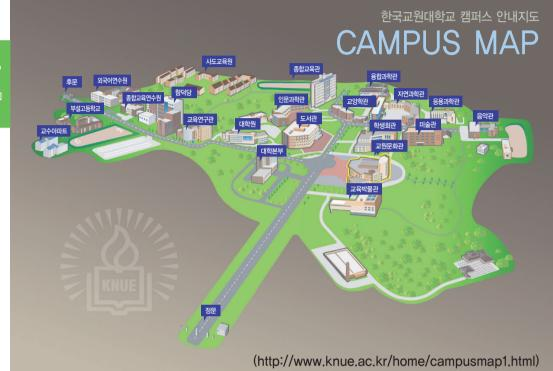
●●● 학교 오시는 길 ●●●

Teachei

함께 가요! 큰스승의 길 함께해요! 희망찬 교육

고속버스 및 시외버스 이용 ("청주"로 오셔야 합니다.)

●●● 캠퍼스 안내도 ●●●



입학 및 대학생활 부서 안내

상담 내용	담당부서	연락처	
입학 전반	입학관리본부(http://ent.knue.ac.kr/)	043)230-3155~8	
	음악교육과	043)230–3700	
실기고사	미술교육과	043)230-3701	
	체육교육과	043)230–3702	
복수전공, 휴학 등 학사	학사관리과	043)230–3029, 3030	
등록금 납부	재 무 과	043)230-3095~6	
장학 제도	학생지원과	043)230-3041~2	
기숙사, 사도교육과정	사도교육원	043)230–3323, 3330	
학군 사관후보생(R.O.T.C) 운영	학 군 단	043)230-3862	



MEMO





함께 가요! 큰스승의 길 함께해요! 희망찬 교육



363-791 충북 청원군 강내면 태성탑연로 250 Tel. 043)230-3155-8 Fax. 043)230-3165 www.knue.ac.kr